

TIRA-DÚVIDAS

AFASTAMENTOS POR MOTIVO DE SAÚDE NO APLICATIVO SOUgov.BR

AFASTAMENTOS POR MOTIVO DE SAÚDE NO APLICATIVO SOUGOV.BR



Servidor (a),

O Sigepe mobile foi desativado em 3 de junho de 2021.

Todos os serviços desse aplicativo já foram migrados para o SouGov.br.

Este aplicativo permite o envio do atestado de saúde de forma prática, ágil e sem deslocamento de servidores.

Logo, todos os pedidos de afastamento por motivo de saúde só poderão ser feitos via esta plataforma.

Este material tem o objetivo de orientá-los no processo de migração para este serviço.

Outras dúvidas podem surgir e nos colocamos à disposição para esclarecimentos.

Att.,

**Equipe da Divisão de Saúde, Assistência ao Servidor e
Segurança do Trabalho - DIASS/PROGESP/UFGD**

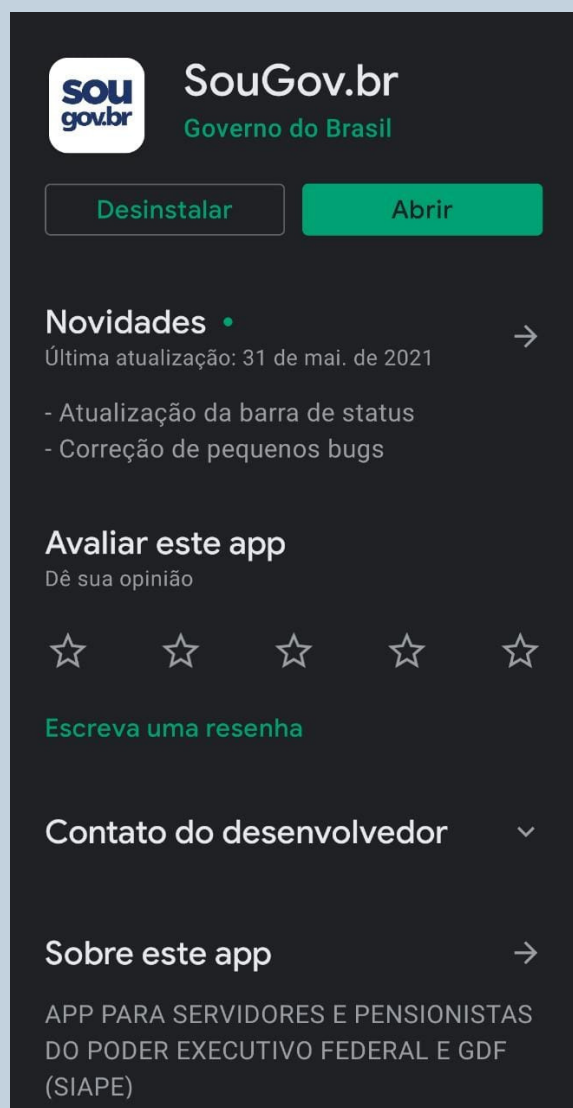
Como ter acesso ao aplicativo SouGov.br?



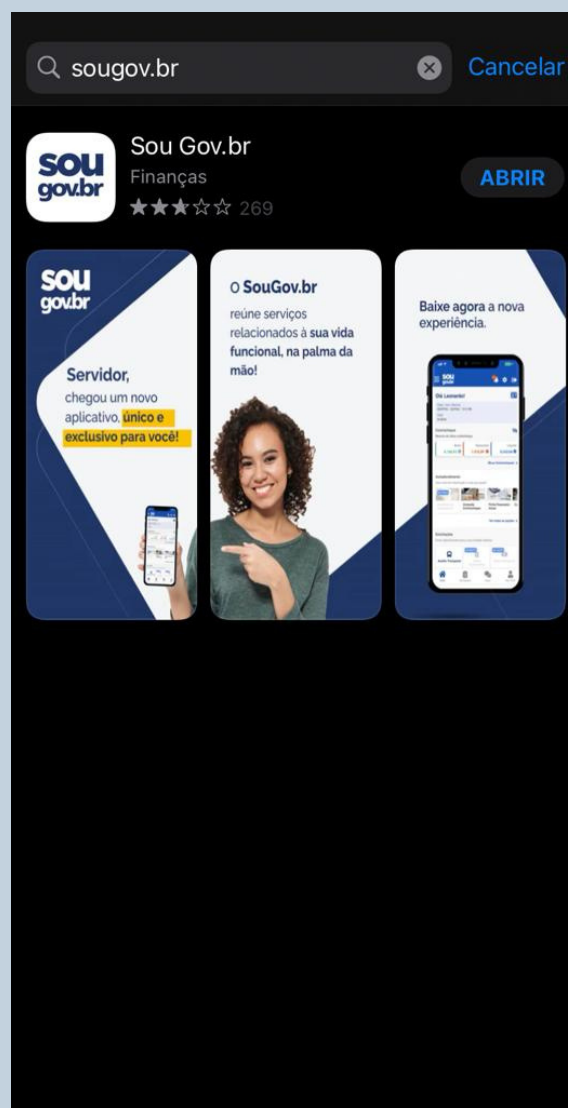
Instale o aplicativo Sou Gov

O app é gratuito e pode ser utilizado em celulares e tablets

Android:



iOS:

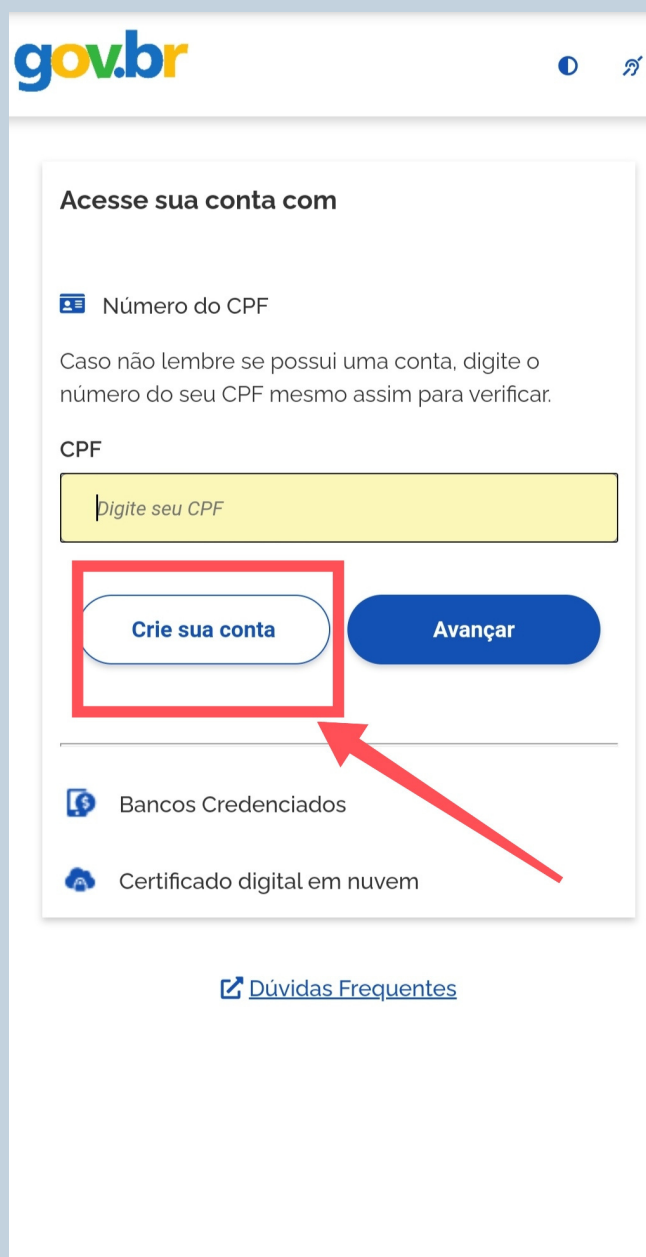


Como ter acesso ao aplicativo SouGov.br?

SOU
gov.br

**Efetue o login com
sua conta SouGov**

**Caso não tenha realizado o
primeiro acesso, crie sua conta,
acesse: <https://www.gov.br/pt-br>**

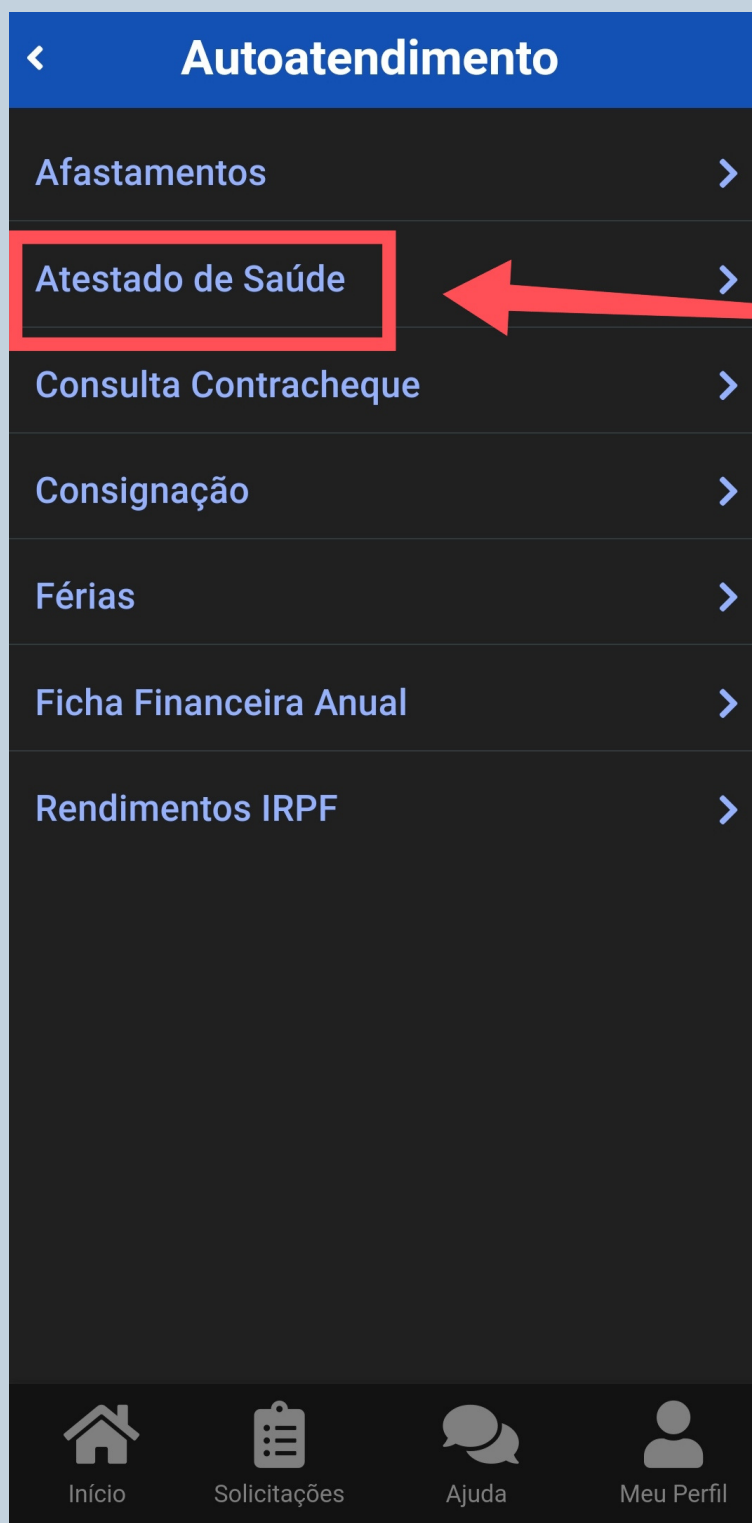


Como faço para incluir atestado de saúde no aplicativo SouGov.br?

Acesse "Autoatendimento"



Como faço para incluir atestado de saúde no aplicativo SouGov.br?

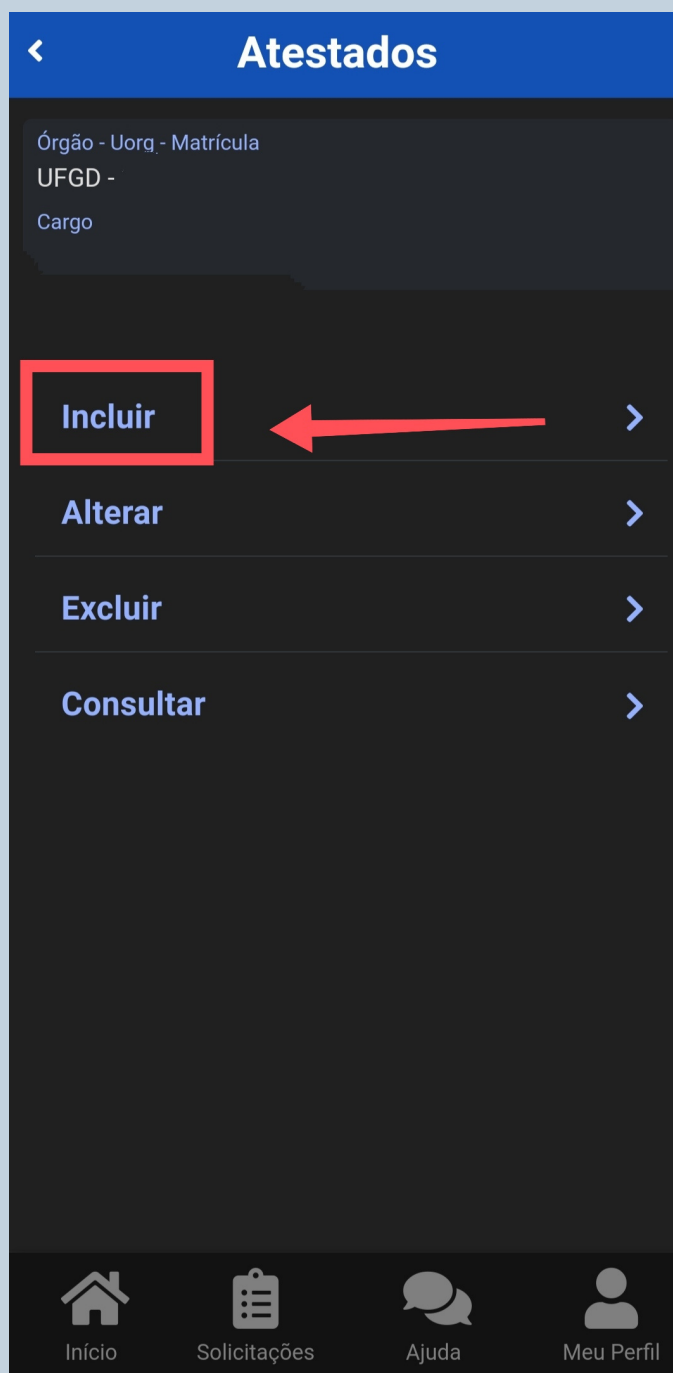


Acesse "Atestado de Saúde"

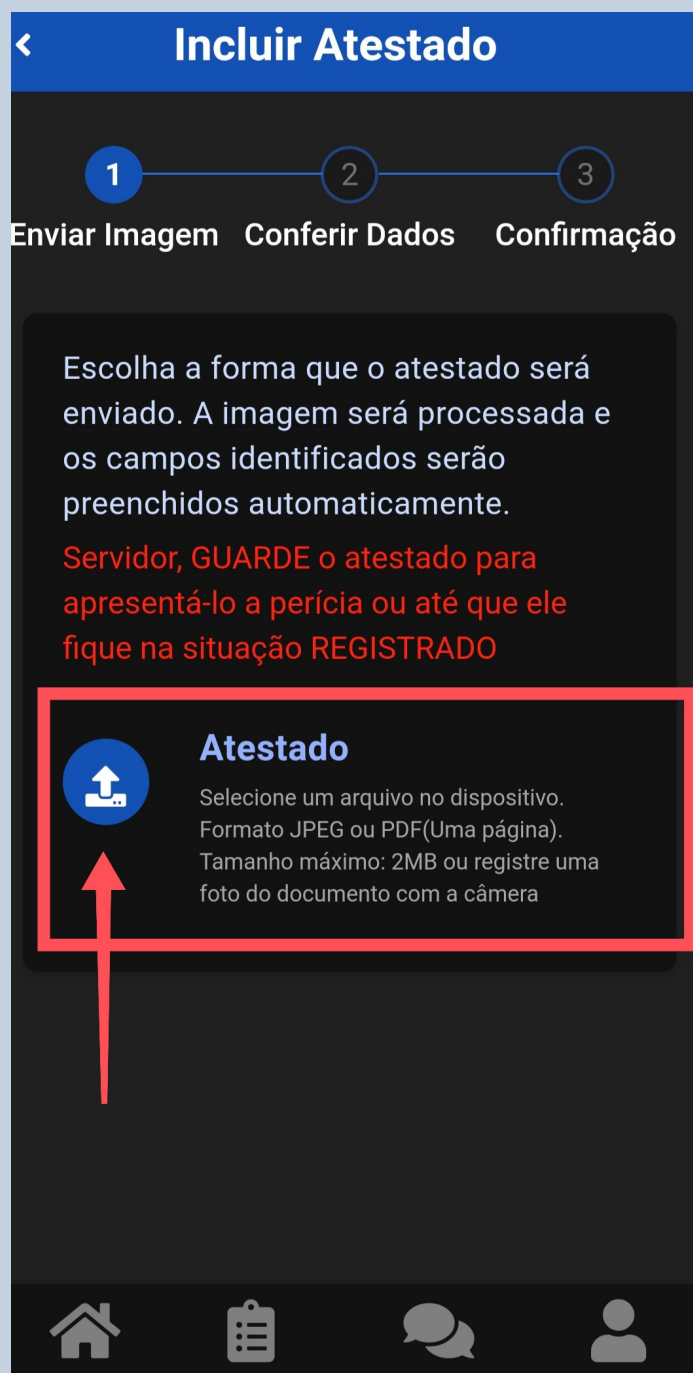
Como faço para incluir atestado de saúde no aplicativo SouGov.br?



Acesse "incluir"



Para enviar o arquivo acesse "Atestado"



Como faço para incluir atestado de saúde no aplicativo SouGov.br?



**Escolha a forma de
enviar o arquivo.**

**Você pode mandar em
formato de imagem ou
pdf.**

**A imagem do
documento deve estar
legível.**

The screenshot shows the 'Enviar Imagem' (Step 1) screen of the SouGov.br app. At the top, there is a progress bar with three steps: 1. Enviar Imagem (active), 2. Conferir Dados, and 3. Confirmação. The main text instructs the user to choose how to send the certificate, noting that the image will be processed and fields filled automatically. A warning in red text states: 'Servidor, GUARDE o atestado para apresentá-lo a perícia ou até que ele fique na situação REGISTRADO'. Below this, there is a section titled 'Atestado' with an upload icon and instructions: 'Selecione um arquivo no dispositivo. Formato JPEG ou PDF(Uma página). Tamanho máximo: 2MB ou registre uma foto do documento'. At the bottom, a 'Choose an action' dialog is open, showing four options: 'Câmera' (Camera), 'Câmera' (Camera), 'Gravador' (Recorder), and 'Arquivos' (Files), each with a corresponding icon. A 'Cancelar' (Cancel) button is at the bottom of the dialog.

Como faço para incluir atestado de saúde no aplicativo SouGov.br?



Preencha os dados de acordo com seu documento:

Incluir Atestado

1 — 2 — 3
Enviar Imagem Conferir Dados Confirmação

Os campos destacados foram obtidos na imagem processada. Caso haja divergências e/ou informações faltantes, realizar os devidos ajustes

Atestado para: *

Registro Profissional no Conselho de Classe

Conselho * UF * Registro *

Profissional

Início Solicitações Ajuda Meu Perfil

Incluir Atestado

1 — 2 — 3
Enviar Imagem Conferir Dados Confirmação

Os campos destacados foram obtidos na imagem processada. Caso haja divergências e/ou informações faltantes, realizar os

Própria Saúde ☒

Pessoa da Família ☐

de Classe

Conselho * UF * Registro *

Profissional

Início Solicitações Ajuda Meu Perfil

Como faço para incluir atestado de saúde no aplicativo SouGov.br?



Finalize o envio:

Incluir Atestado

Afastamento Solicitado

Dias de Afastamento * Início do Afastamento *

CID

Acidente em Serviço

☐ Houve um indicativo de acidente em serviço ou moléstia profissional?

DDD * Telefone Contato *

[Visualizar imagem](#)

[Anterior](#) [Próximo](#)

Início Solicitações Ajuda Meu Perfil

Incluir Atestado

Afastamento * Afastamento *

CID Descrição

Exame geral e investigação de pessoas sem queixas ou diagnóstico relatado

Acidente em Serviço

☐ Houve um indicativo de acidente em serviço ou moléstia profissional?

DDD * Telefone Contato *

67

Unidade Destino

SIASS - UNIVERSIDADE FEDERAL DA GRANDE DOURADOS/UFGD

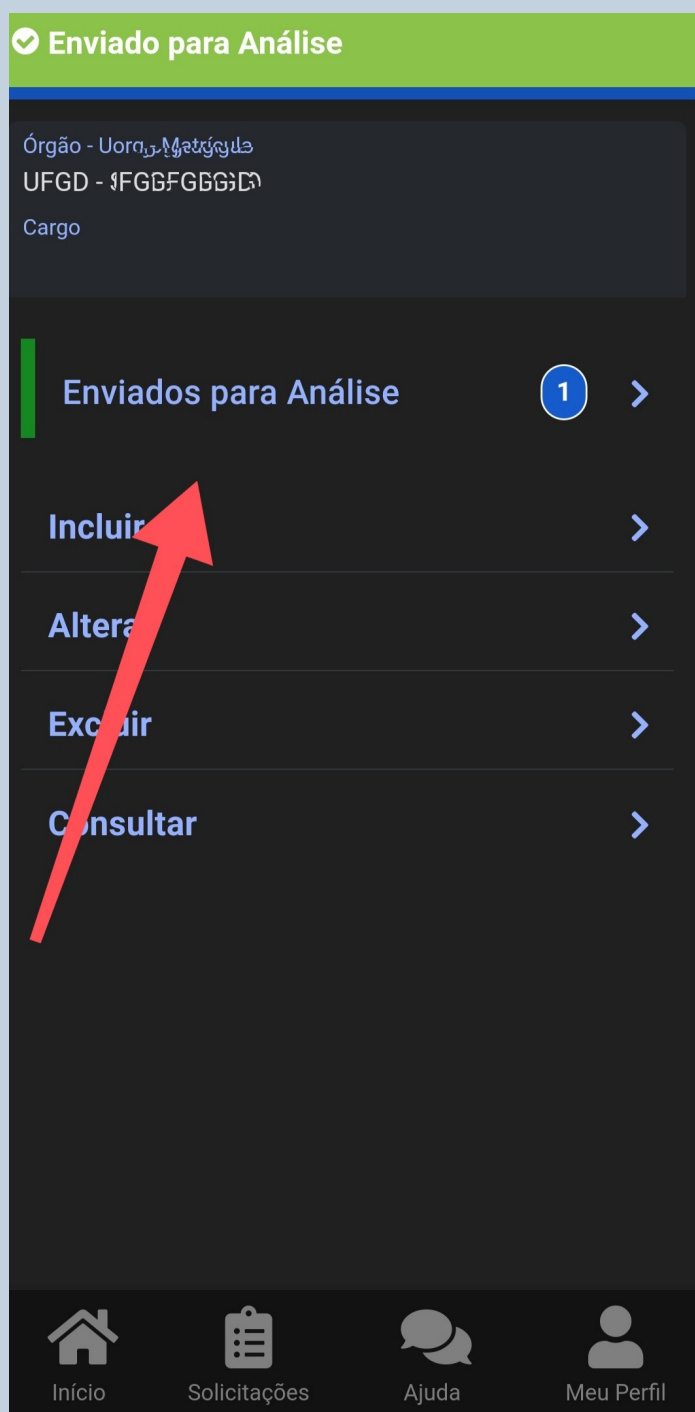
[Visualizar imagem](#)

[Anterior](#) [Enviar](#)

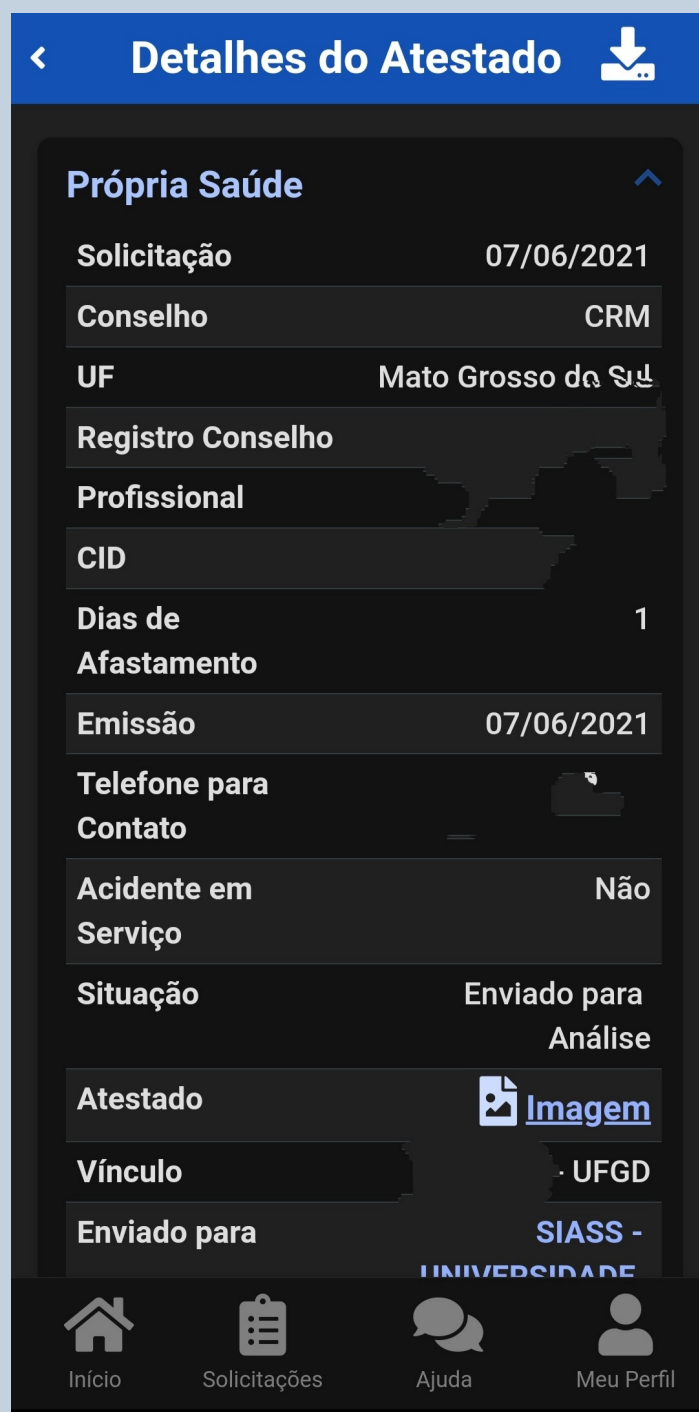
Início Solicitações Ajuda Meu Perfil

Como faço para incluir atestado de saúde no aplicativo SouGov.br?

Seu atestado será encaminhado para análise da DIASS



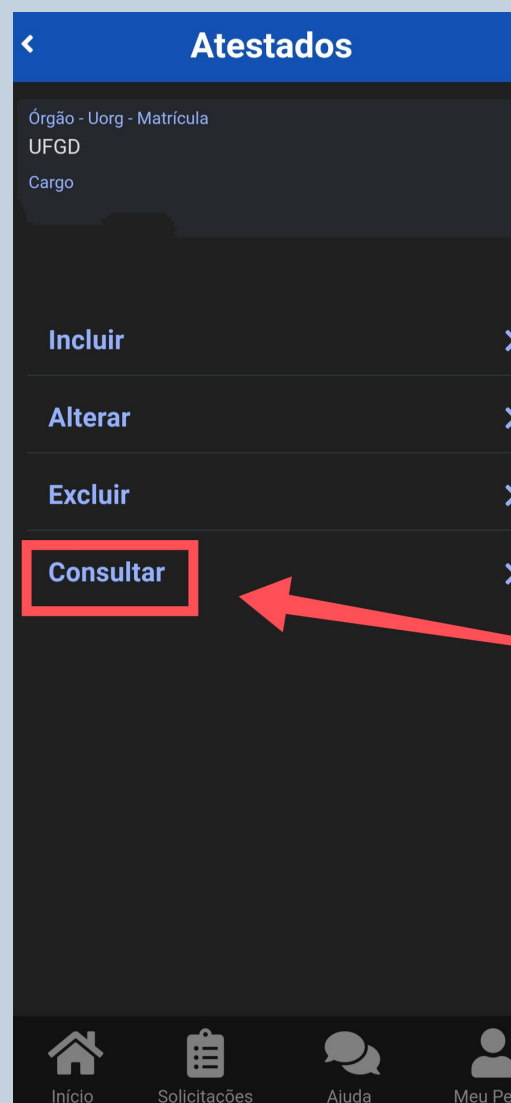
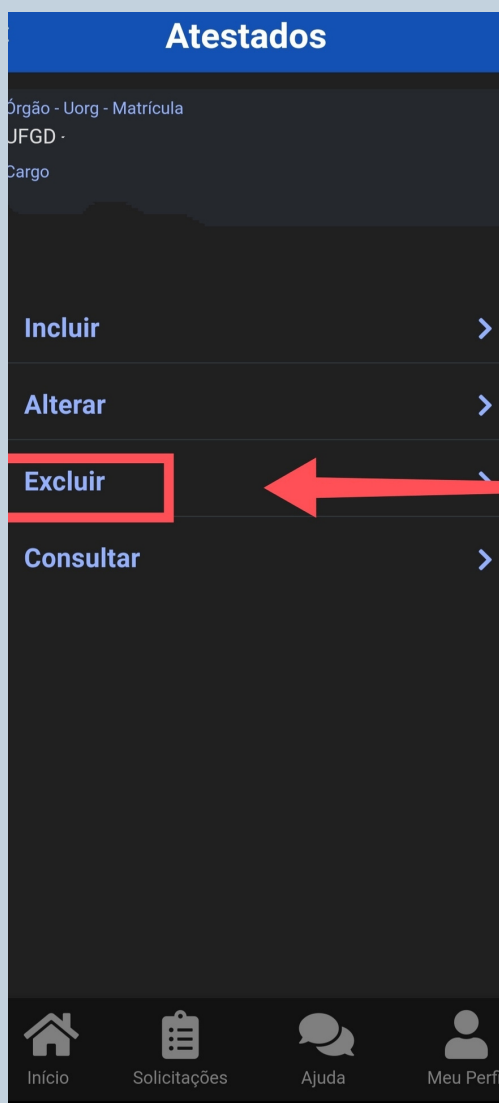
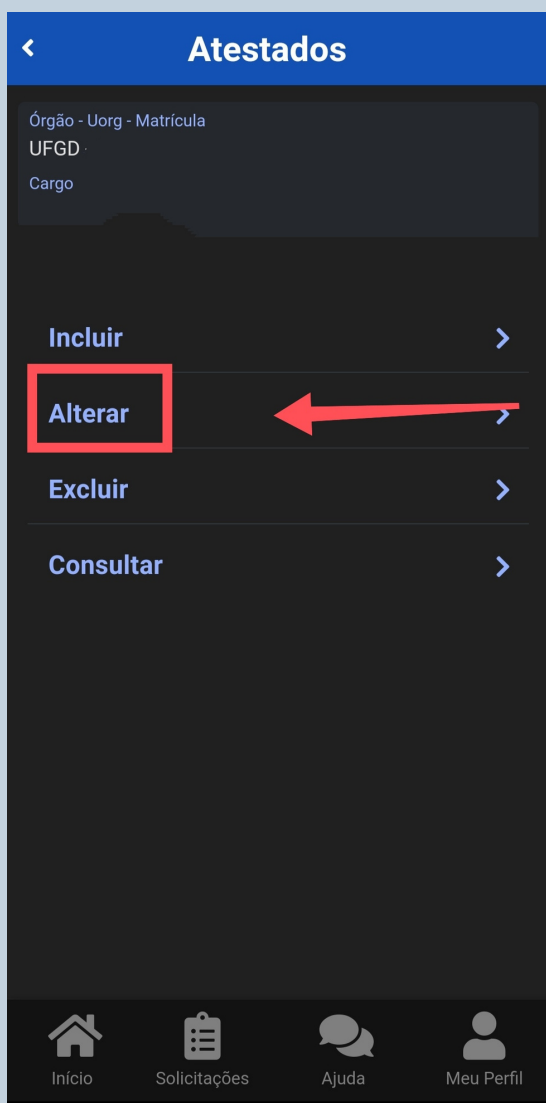
Os dados do seu afastamento podem ser consultados novamente



Como faço para incluir atestado de saúde no aplicativo SouGov.br?



Você pode alterar, excluir ou consultar um pedido de afastamento:



Pronto!

Caso seu afastamento seja isento de perícia, ele será o mais rápido possível registrado e publicado no Boletim de Serviço da UFGD.

Havendo a necessidade de agendamento de perícia médica oficial e/ou de tratar de outros assuntos relacionados ao afastamento, a equipe da DIASS entrará em contato contigo via email para os demais encaminhamentos.

No ato da perícia, o atestado original deverá ser apresentado junto com laudos, exames e receitas relacionados à enfermidade.

FICOU COM ALGUMA DÚVIDA?

Fale com a gente:

Email: progesp.diass@ufgd.edu.br

Email: progesp.atestado@ufgd.edu.br

Telefone: 67 3410-2780/2787

Acesse:

Licença para Tratamento da Própria Saúde:

<https://portal.ufgd.edu.br/secao/guiadoservidor/licenca-para-tratamento-da-propria-saude>

Licença por Motivo de doença em Pessoa da Família:

<https://portal.ufgd.edu.br/secao/guiadoservidor/licenca-por-motivo-de-doenca-em-pessoa-da-familia>

Tutorial Atestado Web:

<https://youtu.be/bTtdvRDD8fo>

